



ITR CONVÊNIOS COM MUNICÍPIOS PORTAL ITR

ORIENTAÇÕES GERAIS – PARA SERVIDORES MUNICIPAIS

Orientações Gerais – Para Servidores Municipais

O que fazer quando o servidor municipal termina o Curso de Formação com Certificado de Conclusão?

1 – Solicitar seu cadastramento no Sistema de Fiscalização e Cobrança do ITR para Municípios Conveniados

Seguir os passos relacionados no documento: Orientações Gerais – Cadastrar servidores municipais no Sistema de Fiscalização e Cobrança do ITR para Municípios Conveniados disponível no endereço: http://www.enat.receita.economia.gov.br/pt-br/area_nacional/areas_interesse/portal-it-1/itr-convenios-orientacoes-gerais/orientacoes-gerais-cadastrar-servidores-municipais

2 – Solicitar a criação do Canal de comunicação entre a RFB e o servidor municipal


A comunicação entre o servidor municipal e a RFB para o envio de dúvidas sujeitas ao sigilo fiscal será feita, **exclusivamente**, por meio de dossiê eletrônico, específico e nominal. Será destinado um dossiê eletrônico para o envio de dúvidas provenientes do trabalho de fiscalização do ITR e recebimento das respostas.

A solicitação para abertura do e-dossiê sigiloso para envio das dúvidas e troca de informações com a RFB, deve ser enviada, por email, pelo fiscal municipal, para o endereço: equipeitr@rfb.gov.br, com as seguintes informações:

- nome do município/UF a que pertence;
- nome completo do servidor municipal;
- CPF do servidor municipal;
- Assunto email: Criação dossiê Suporte ITR – Nome do Servidor - Mun. xxxx/UF

A RFB enviará ao servidor e-mail resposta contendo o número do e-dossiê, o qual será usado e acessado exclusivamente pelo servidor municipal, utilizando o Certificado Digital (e-CPF), no ambiente e-CAC, na opção "Meus Processos" do sistema e-Processo, acessado por meio do Portal e-CAC, **no site da Secretaria Especial da Receita Federal do Brasil na Internet:** <http://rfb.gov.br>. (ver imagens abaixo)

OBS.: O dossiê de comunicação entre o servidor municipal e a RFB é distinto do dossiê que gerencia o convênio com o município.




3 – Após cadastramento feito no Sistema de Fiscalização e Cobrança do ITR para Municípios Conveniados, deve-se cadastrar dados do Órgão da Administração Tributária Municipal para utilização nos Termos do Procedimento Fiscal.

Para dar início aos procedimentos necessários à fiscalização do ITR, além das providências descritas nos itens anteriores, é necessário cadastrar os dados do Órgão da Administração Tributária Municipal, para que sejam apresentados nos documentos que integram o procedimento fiscal: Termo de Intimação, Edital, Termo de Constatação e Intimação e Notificação de Lançamento.

Se esses dados não forem cadastrados, o sistema não vai gerar os documentos e, por conseguinte, o município conveniado não poderá executar o trabalho. Se esses dados forem cadastrados com erro, o trabalho executado poderá ser perdido, por vício (erro) nos documentos emitidos.

OBS.: Não cadastrar o nome do responsável legal (prefeito), devem ser cadastrados o nome do Titular do Órgão da Administração Tributária Municipal e seu respectivo Cargo.

Para cadastrar os dados do Órgão da Administração Tributária Municipal, o responsável legal pela Prefeitura deve acessar a opção "Órgão Municipal", disponível no menu de operações:




The screenshot shows the top navigation bar of the Receita Federal website. On the left is the Receita Federal logo and the text 'Portal ITR para Municípios'. On the right, there are links for 'Acesso à Informação' and 'BRASIL'. Below these are input fields for 'Usuário:', 'CPF:', and 'Município:', along with a 'Logout' button. A secondary navigation bar contains links for 'Usuário', 'Órgão Municipal', 'Portal ITR', and 'Cadastro do Órgão Municipal'. At the bottom left is a 'Tela Inicial' button, and at the bottom right is a help icon.



Preencher o dados conforme orientado abaixo:

- **Nome do Titular:** nome do Titular do Órgão da Administração Tributária Municipal (**exemplos: nome do Secretário Municipal de Fazenda, Secretário Municipal de Finanças, Secretário de Finanças e Orçamento**)
- **Matrícula do Titular:** número de matrícula na prefeitura do Titular do Órgão da Administração Tributária Municipal
- **Cargo:** nome do cargo do Titular do Órgão da Administração Tributária Municipal (**exemplos: Secretário Municipal de Fazenda, Secretário Municipal de Finanças, Secretário de Finanças e Orçamento**)
- **Código do Cargo:** código, na prefeitura, do cargo do Titular do Órgão da Administração Tributária Municipal
- **Portaria de Nomeação:** identificação (número e ano) da Portaria ou Ato Público que nomeou o Titular do Órgão da Administração Tributária Municipal



Receita Federal
Portal ITR para Municípios

Acesso à Informação

BRASIL

Logout

Usuário: BERTOLINO DA COSTA NETO

CPF: 507.005.536-49 Município BOM DESPACHO - MG

Usuário

Órgão Municipal

Portal ITR :: [Manter Órgão Municipal](#)

Cadastro do Órgão Municipal

Expandir todos

Órgão

Logradouro

Número

Complemento

Bairro

Município

UF

CEP

Nome do Titular

Matrícula do Titular

Cargo

Portaria de Nomeação

Salvar

Cancelar